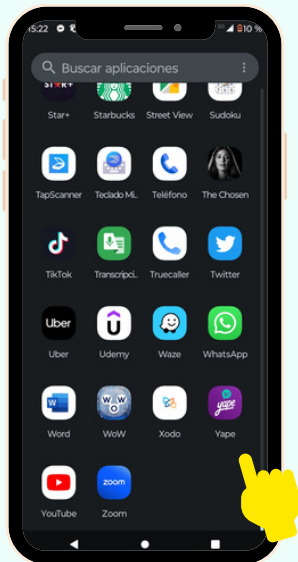


# ¿Cómo pago mi cuota en Yape?



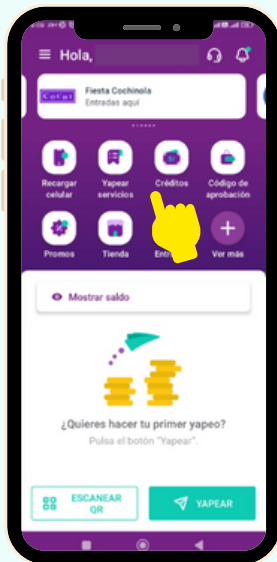
1

Ingresa al aplicativo  
"Yape" de tu celular




2

Selecciona la opción  
"Yapear Servicios"



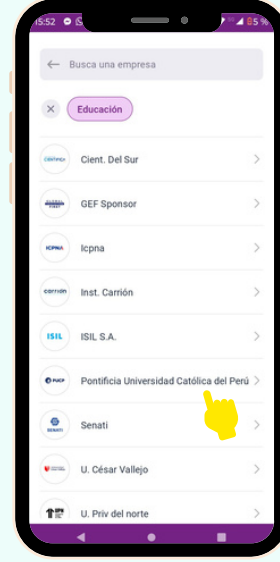
3

Ubicar la categoría  
"Educación"



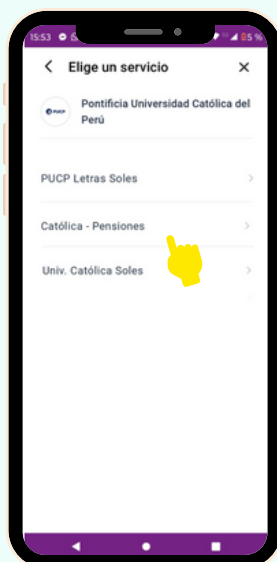
4

Seleccionar "Pontificia  
Universidad Católica del  
Perú"



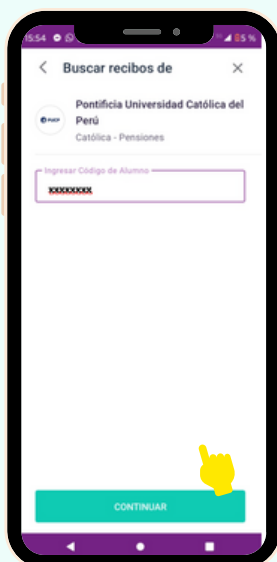
5

Selecciona la opción  
"Católica-Pensiones"



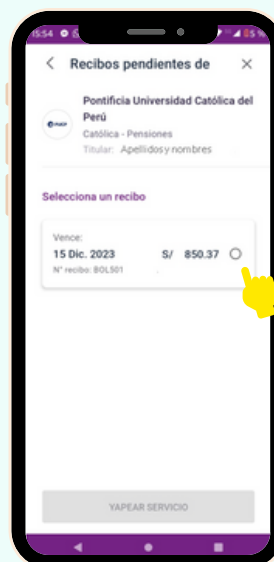
6

Ingresa tu código  
PUCP



7

Marca la cuota académica a  
cancelar



8

Seleccionar "Yapear  
Servicio" y ¡Listo!



## Nota:

- Disponible para Yaperos BCP y Yape con DNI.
- Para hacer pagos en Yape debes contar con una cuenta Yape. Para mayor información revisar [aquí](#).
- El monto límite para yapear tus servicios es de S/ 2,000 diarios. Esto no afecta tu límite de yapeo diario personal.
- De tener alguna consulta comunícate con [tesoreria.alumnos@pucp.edu.pe](mailto:tesoreria.alumnos@pucp.edu.pe).